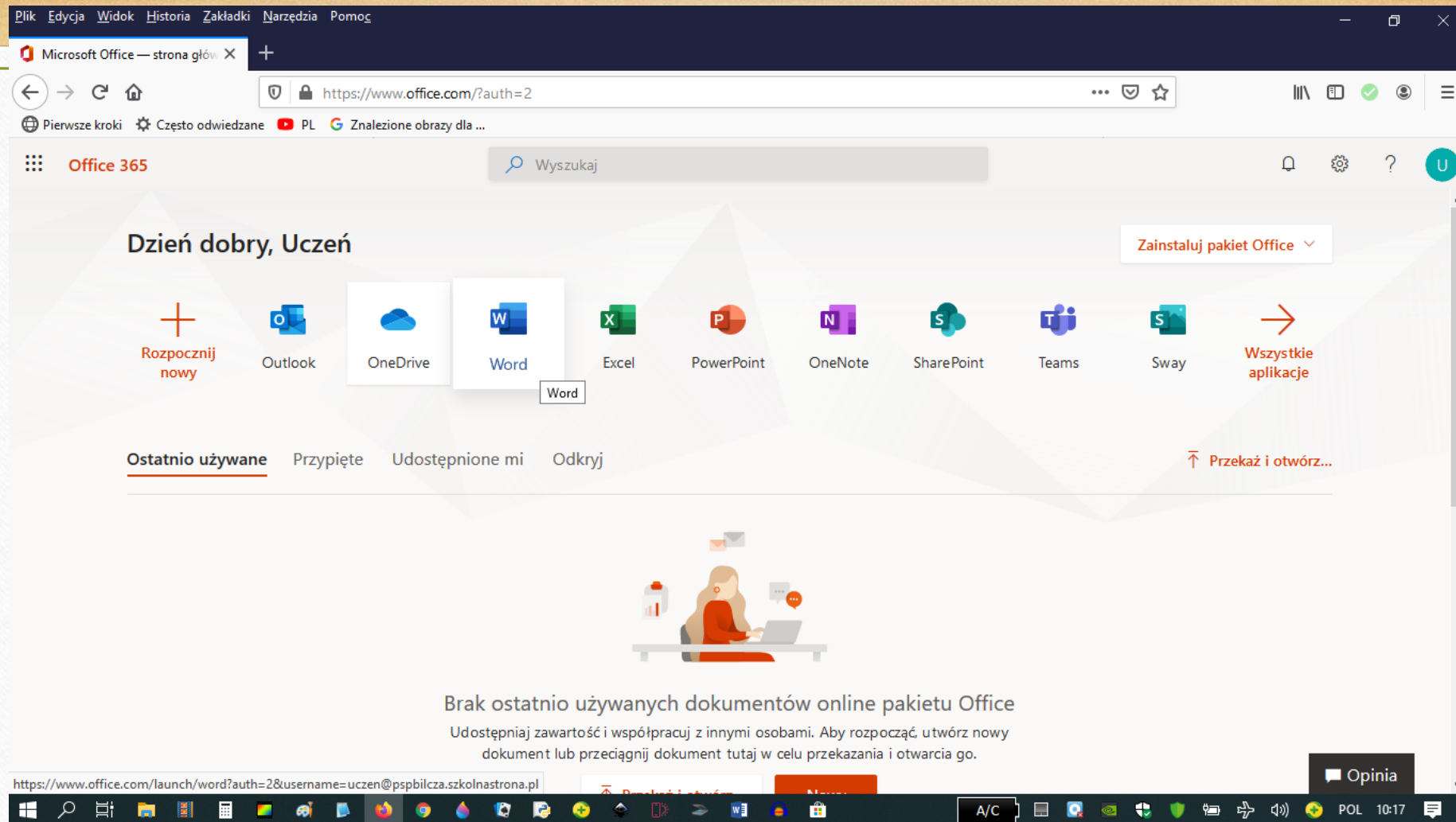
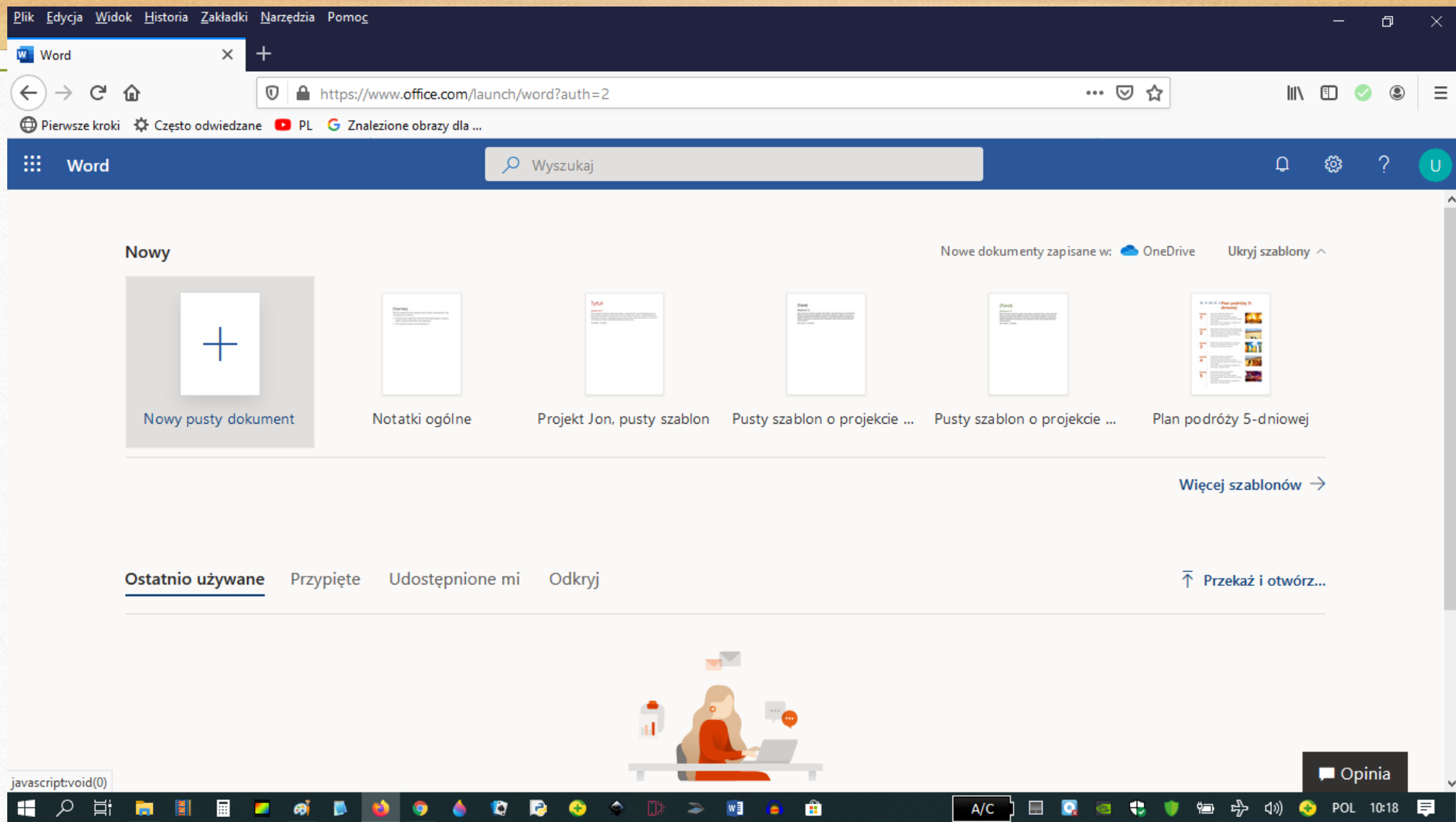


Program Word

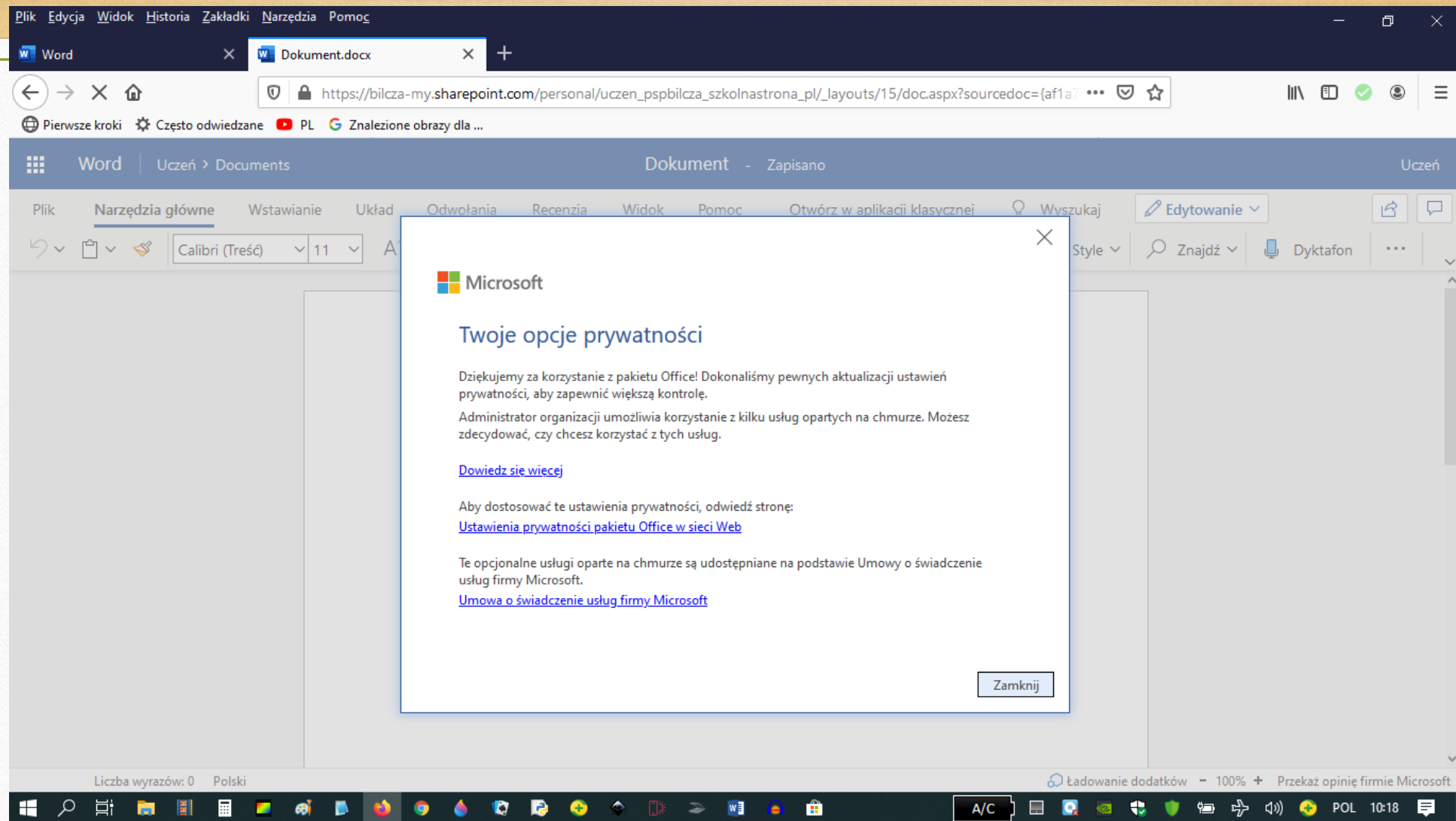
OFFICE365



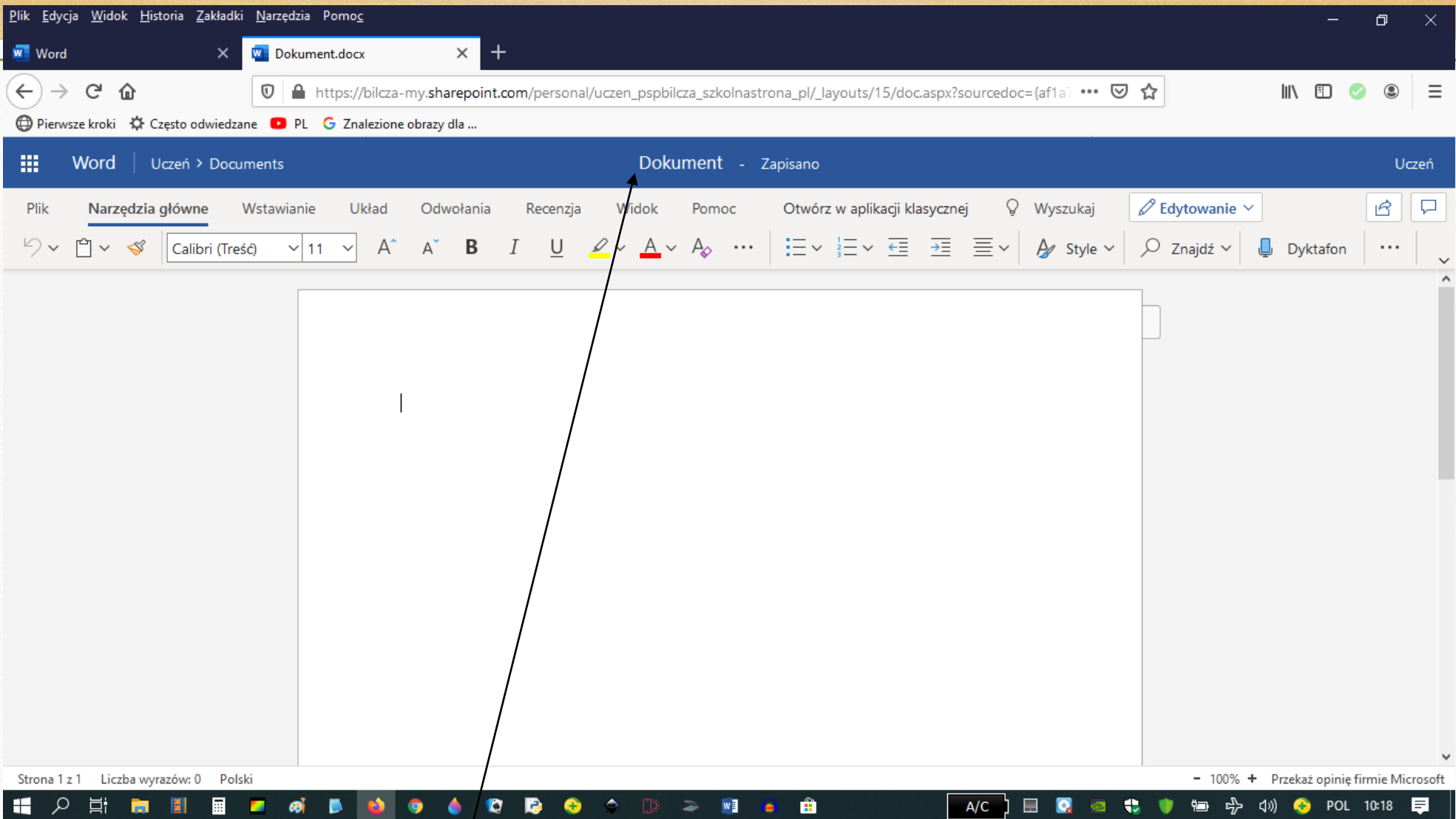
W usłudze Office365 znajduje się program Word. Praca w tym programie odbywa się w chmurze, czyli działa online. Programów w tej wersji szkolnej A1 nie można zainstalować na komputerze, korzysta się z nich tylko w internecie.



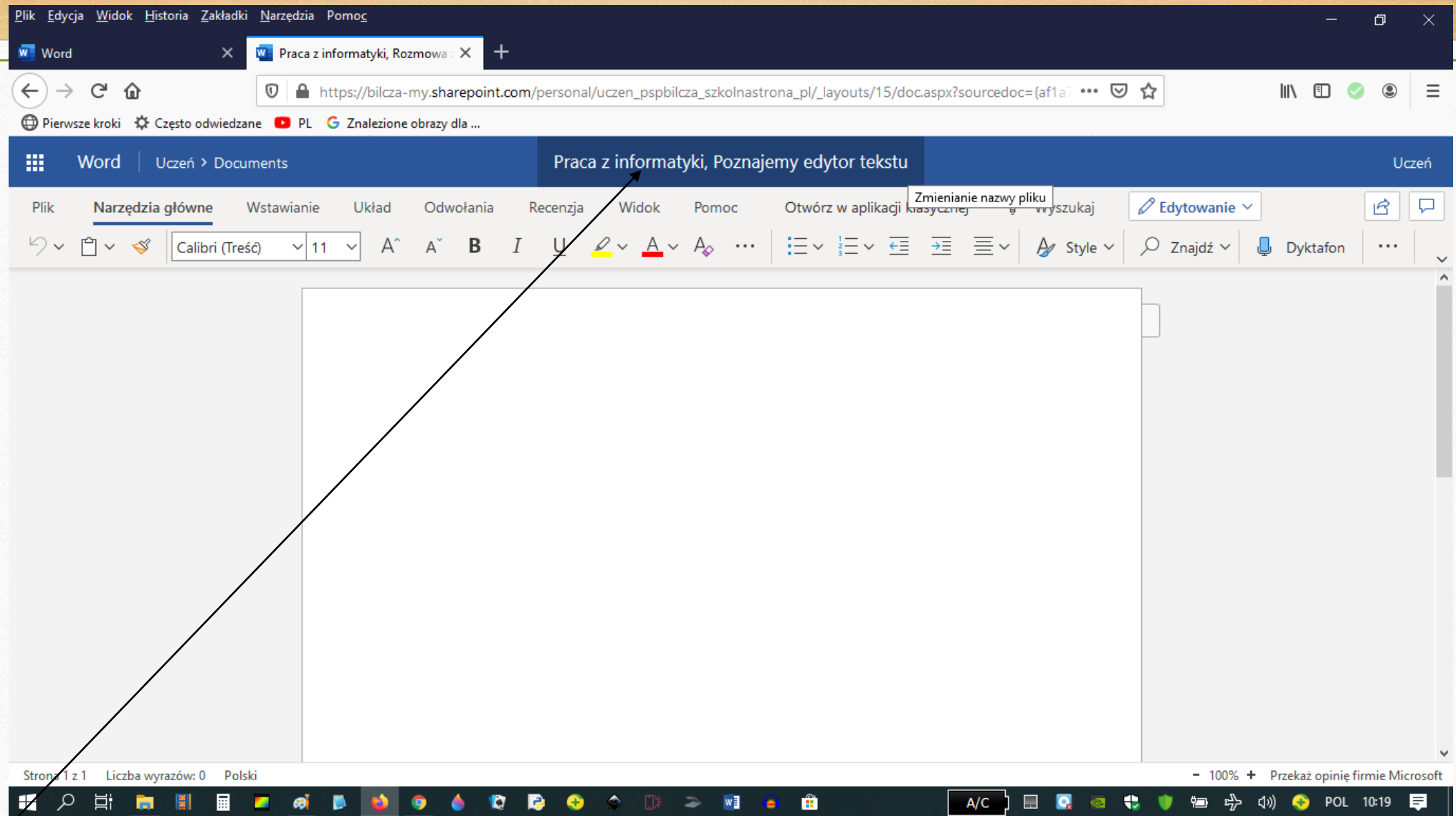
Po uruchomieniu programu Word pojawia się okno jak na umieszczonym tu obrazie. Rozpoczynając pracę z nowym dokumentem należy wybrać „Nowy pusty dokument”.



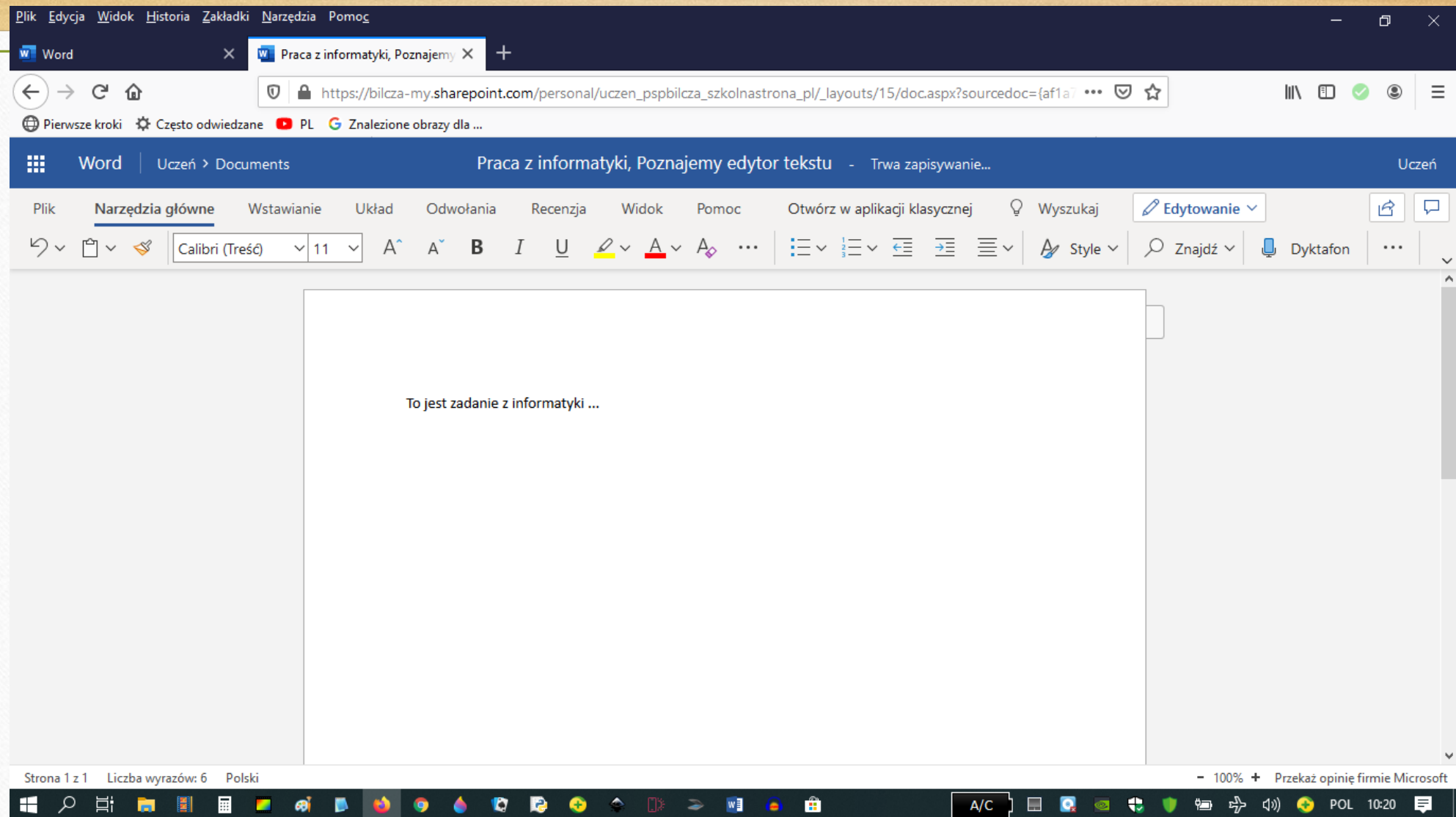
Przy pierwszym uruchomieniu pojawi się okno na temat opcji prywatności jak na obrazku, klikamy „Zamknij”.
Rozpoczynamy pracę w dokumencie Word.



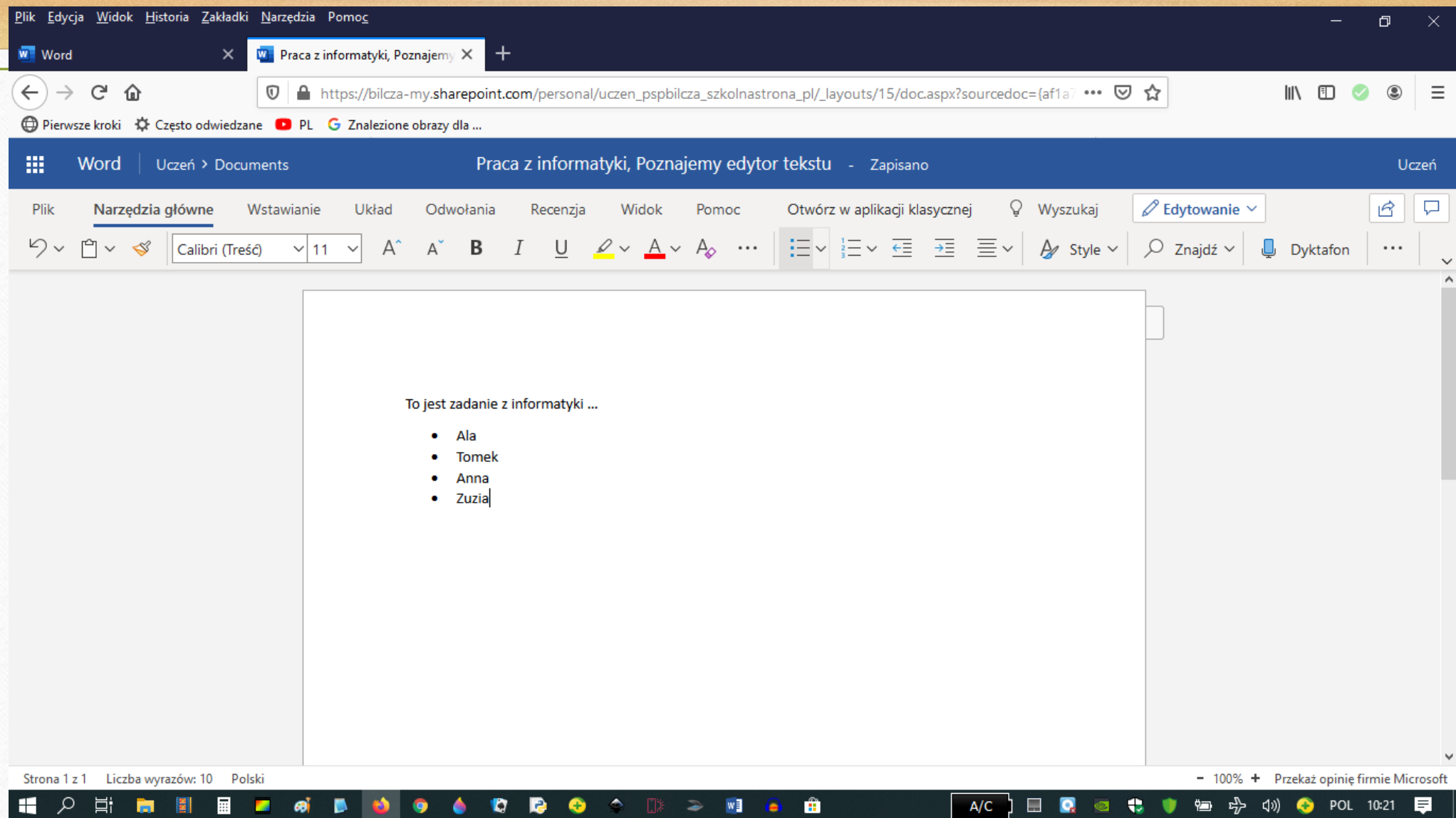
Pracując w tym programie, nie musimy zapisywać plików, gdyż zapisują się automatycznie.
Tu wpisujemy tytuł naszego pliku.



np. Praca z informatyki ...



Rozpoczynamy pracę w dokumencie Word tak jak w wersji desktopowej np. na komputerze stacjonarnym. Program Word online ma większość funkcji wersji desktopowej.



Np.. Punktowanie, ustawienia wielkości czcionki i koloru, wstawianie obrazów, kształtów itd..

Plik Edycja Widok Historia Zakładki Narzędzia Pomoc

Word Praca z informatyki, Poznajemy

https://bilcza-my.sharepoint.com/personal/uczen_pspbilcza_szkolnastrona_pl/_layouts/15/doc.aspx?sourcedoc={af1a7...}

Pierwsze kroki Często odwiedzane PL Znalezione obrazy dla ...

Word | Uczeń > Documents Praca z informatyki, Poznajemy edytor tekstu - Zapisano Uczeń

Plik Narzędzia główne Wstawianie Układ Odwołania Recenzja Widok Pomoc Otwórz w aplikacji klasycznej Wyszukaj Edytowanie

Calibri (Treść) 11 A A B I U [Color] [Underline] [Bulleted] [Numbered] [List Group] Style Znajdź Dyktafon

To jest zadanie z informatyki ...

- Ala
- Tomek
- Anna
- Zuzia

Strona 1 z 1 6 z 10 wyrazów Polski 100% + Przekaż opinię firmie Microsoft

A/C

Plik Edycja Widok Historia Zakładki Narzędzia Pomoc

Word Praca z informatyki, Poznajemy X

https://bilcza-my.sharepoint.com/personal/uczen_pspbilcza_szkolnastrona_pl/_layouts/15/doc.aspx?sourcedoc={af1a7 ...}

Pierwsze kroki Często odwiedzane PL Znalezione obrazy dla ...

Word | Uczeń > Documents Praca z informatyki, Poznajemy edytor tekstu - Zapisano Uczeń

Plik Narzędzia główne Wstawianie Układ Odwołania Recenzja Widok Pomoc Otwórz w aplikacji klasycznej Wyszukaj Edytowanie

Calibri (Treść) 11 A A B I U Kolor czcionki

To jest zadanie z informatyki ...

- Ala
- Tomek
- Anna
- Zuzia

Strona 1 z 1 1 z 10 wyrazów Polski 100% + Przekaz opinię firmie Microsoft

A/C

Plik Edycja Widok Historia Zakładki Narzędzia Pomoc

Word Praca z informatyki, Poznajemy

https://bilcza-my.sharepoint.com/personal/uczen_pspbilcza_szkolnastrona_pl/_layouts/15/doc.aspx?sourcedoc={af1a7 ...}

Pierwsze kroki Często odwiedzane PL Znalezione obrazy dla ...

Word | Uczeń > Documents Praca z informatyki, Poznajemy edytor tekstu - Zapisano Uczeń

Plik Narzędzia główne Wstawianie Układ Odwołania Recenzja Widok Pomoc Otwórz w aplikacji klasycznej Wyszukaj Edytowanie

Calibri (Treść) 11 A A B I U A A ...

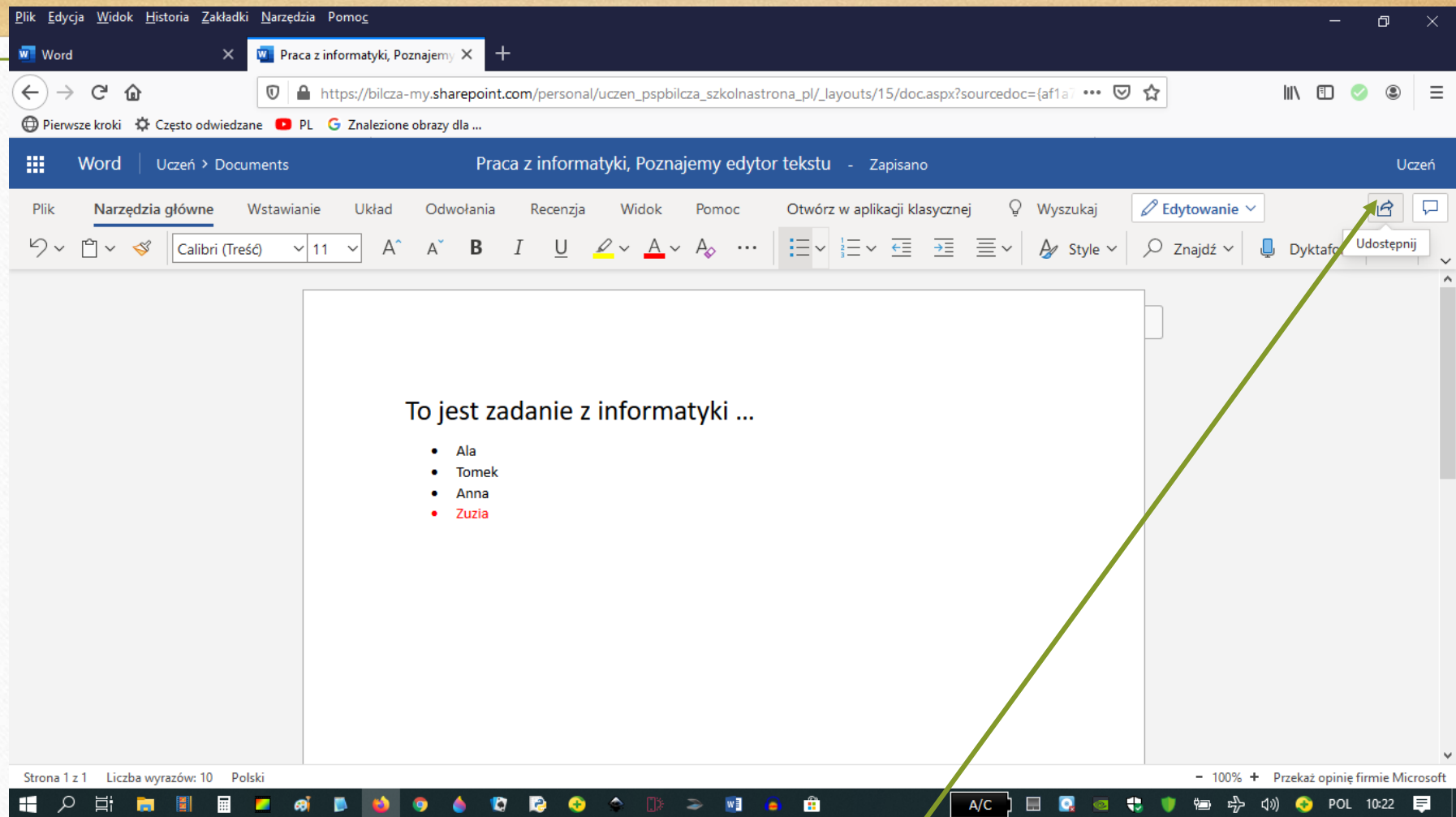
To jest zadanie z informatyki ...

- Ala
- Tomek
- Anna
- Zuzia

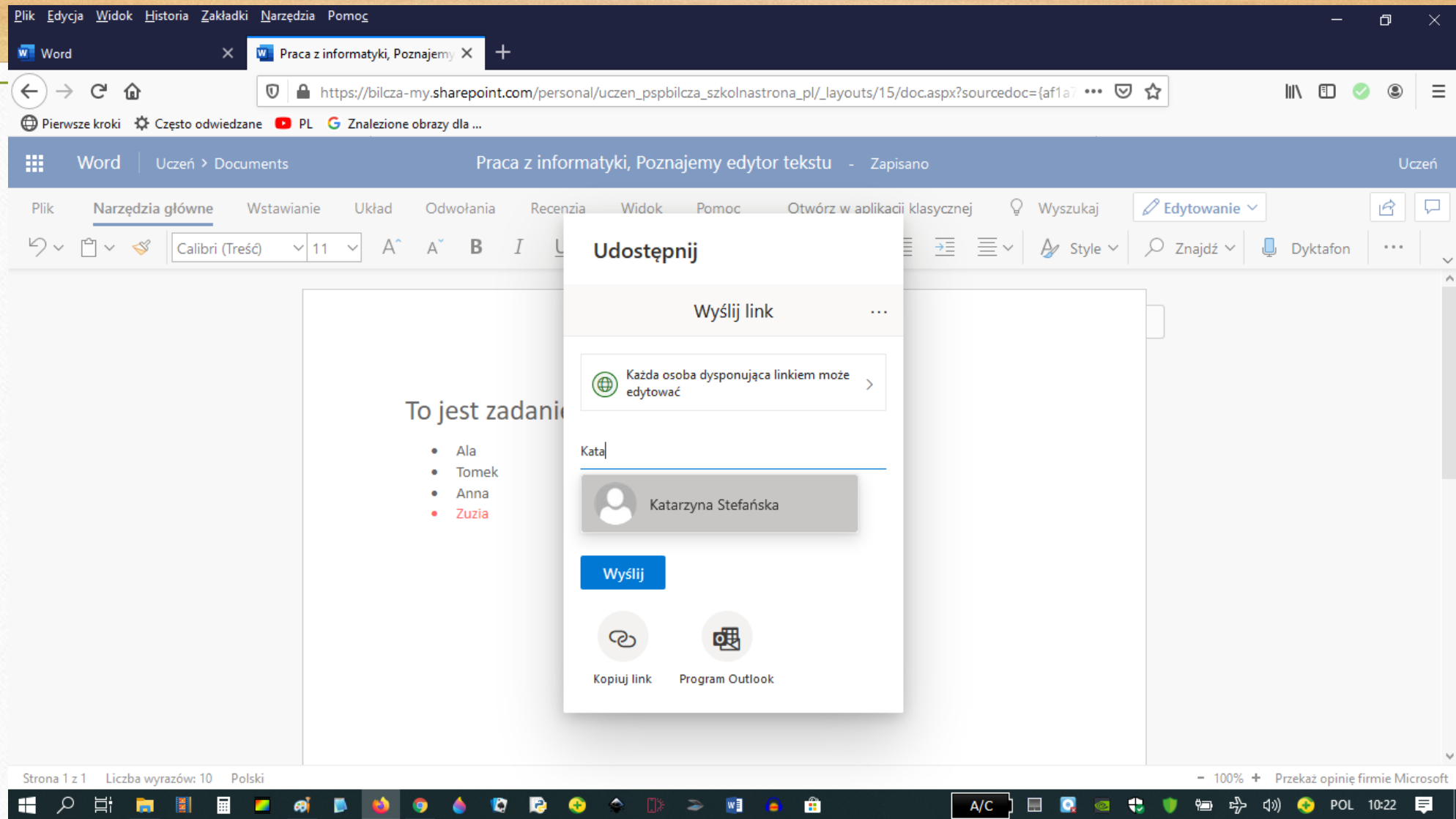
Strona 1 z 1 Liczba wyrazów: 10 Polski

100% Przekaż opinię firmie Microsoft

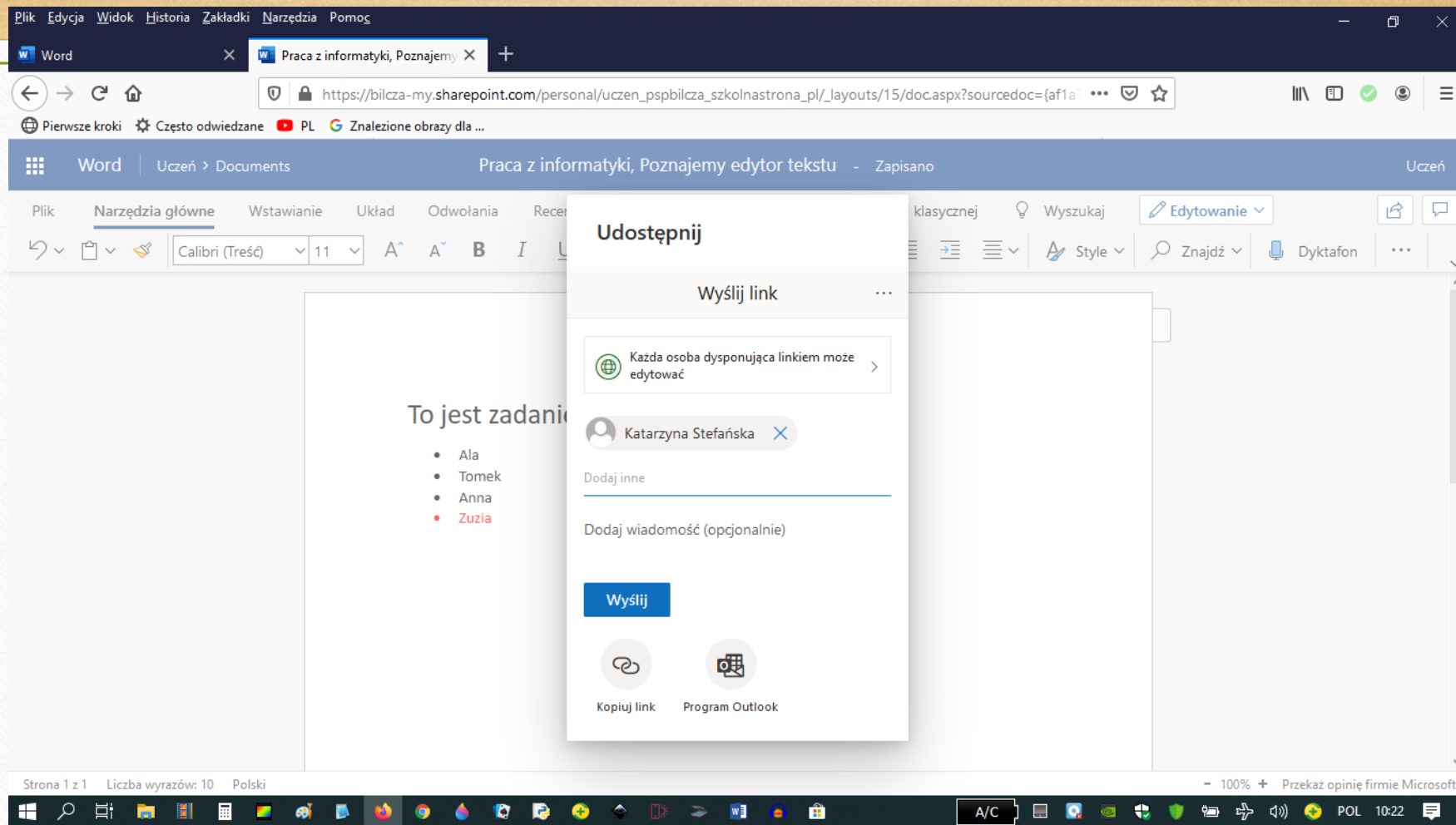
A/C



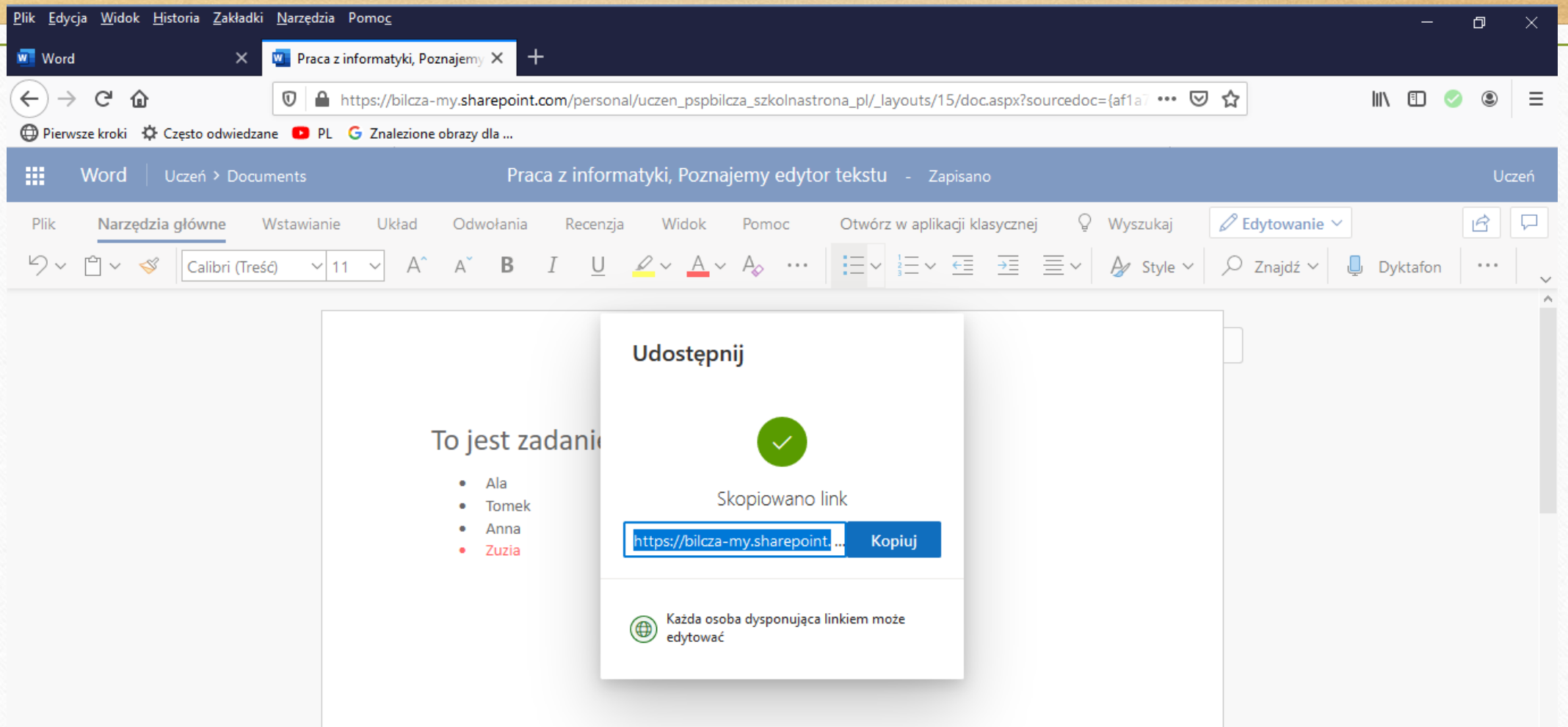
W jaki sposób przesłać swój plik np. do nauczyciela, czy kolegi? Należy wybrać okienko „Udostępni”



Następnie wpisujemy dane osoby, której udostępniamy plik (w kontaktach szkolnych jest baza wszystkich nauczycieli uczących w szkole i uczniów, mających konto w tej usłudze).



Zaznaczamy „Wyślij” i informacja o udostępnieniu pojawi się na koncie służbowym nauczyciela, bądź ucznia.



Inny sposób: należy skopiować link i przesłać pocztą lub przez dziennik Librus do odbiorcy.

Plik Edycja Widok Historia Zakładki Narzędzia Pomoc

Dokumenty — OneDrive x W Prac z informatyki, Poznajemy x +

← → ↺ 🏠 https://bilcza-my.sharepoint.com/personal/uczen_pspbilcza_szkolnastrona_pl/_layouts/15/onedrive.aspx ... 🔒 ☆

🌐 Pierwsze kroki ⚙ Często odwiedzane 📺 PL 🔍 Znalezione obrazy dla ...

OneDrive 🔔 ⚙ ? U

Przeszukaj wszystko + Nowy ↕ Przekaż ↕ Synchronizacja ⚙ Automatyzuj ↕ Sortuj ↕ ⓘ

Uczeń

📁 Moje pliki

🕒 Ostatnie

👤 Udostępnione

🗑 Kosz

Biblioteki udostępnione

Witryny ułatwiają pracę nad projektami z zespołem i udostępnianie informacji z dowolnego miejsca na dowolnym urządzeniu. Utwórz lub obserwuj witryny, aby je tutaj wyświetlić.

[Utwórz bibliotekę udostępnio](#)

Pliki

| | Nazwa ↕ | Zmodyfikowane ↕ | Zmodyfikowane pr... ↕ | Rozmiar pliku ↕ | Udostępnianie |
|-----------------------|---|-------------------|-----------------------|-----------------|----------------|
| 📄 | 📄 Bajkoterapia on.doc | | Uczeń | 24 KB | Prywatny |
| <input type="radio"/> | 📄 Prac z informatyki, Poznajemy ... 🔗 ⋮ | Około minutę temu | Uczeń | 12,0 KB | 🔗 Udostępniony |

Wszystkie opracowane dokumenty znajdują się w OneDrive. Zawsze można je otworzyć, aby dokonać zmian lub ponownie wysłać do innych odbiorców.

Dziękuję za uwagę

Opracowała: Katarzyna Stefańska